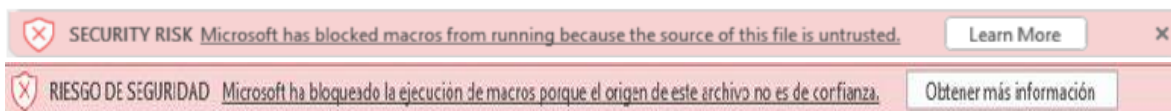


## MANUAL HABILITACIÓN DE MACROS EN EXCEL

Cuando se abren archivos de Excel descargados desde internet o de correos electrónicos, en ocasiones saldrá un mensaje que indica que hay riesgos de seguridad, y que se han bloqueado las macros.

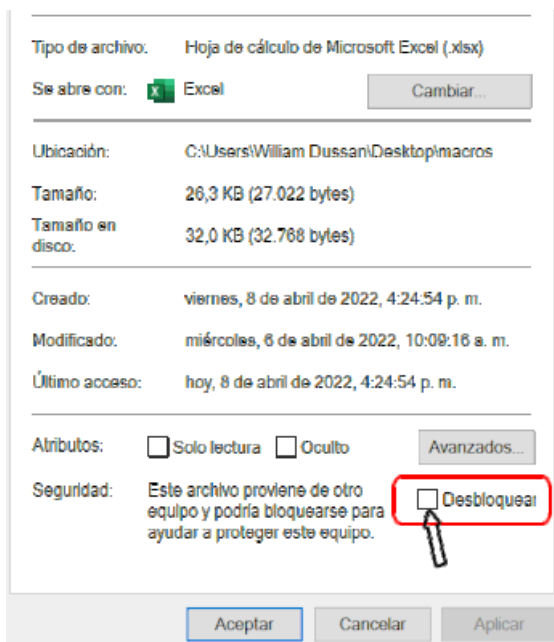


Este mensaje, que puede salir en inglés o español dependiendo su configuración, y es el indicativo del bloqueo predeterminado de macros que desde abril de 2022 Microsoft informó que se presentaría.

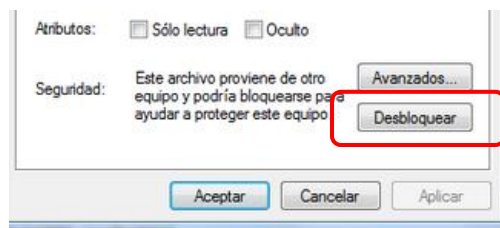
### Solución:

#### 1-. Desbloquear archivo para macros:

En la carpeta donde tenga descargado el archivo, con el Mouse, de clic derecho encima del archivo de Excel, selecciones "Propiedades" y clic en el recuadro "Desbloquear"; y luego clic en el botón Aplicar y luego en Aceptar. En ocasiones dependiendo de la versión de Excel puede salir diferente la imagen. Ver imágenes resaltadas



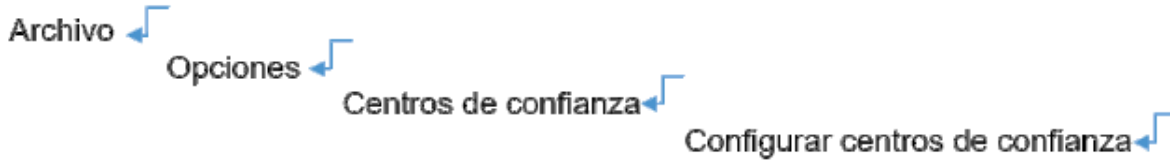
Ó en Versión antigua:



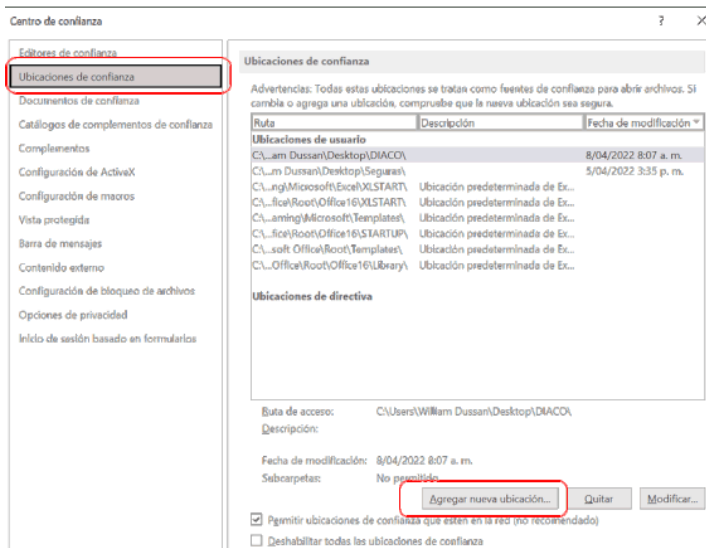
Si no aparece esta opción para desbloquear o luego de ejecutar esta acción, al abrir de nuevo el archivo no se ejecutan las macros, ejecute el paso 2 que se detalla a continuación.

## 2.- Crear carpeta segura o ubicación de confianza


Para esto, cree una carpeta en cualquier ruta, luego abra cualquier archivo de Excel o una hoja en blanco, y de clic en la parte superior izquierda en: Archivo - Opciones - Centros de confianza - Configuración centros de confianza.



Luego, de clic en Ubicación de confianza y luego en Agregar nueva ubicación, tal como se muestra la siguiente imagen.



Luego, de clic en Agregar nueva ubicación, de clic en Examinar, y vamos y seleccionamos la carpeta creada inicialmente; que es donde posteriormente vamos a ubicar los archivos que descarguemos de internet o del correo electrónico que contengan macros.



Luego damos clic en aceptar a todos los recuadros

Esa carpeta segura será donde guarde y trabaje los archivos que contengan macros. Podrá crear varias carpetas seguras en cualquier ubicación de acuerdo a sus necesidades.

Ubique el aplicativo nuestro en esa carpeta nueva y abra el archivo y listo. Si persiste el bloqueo de macros, desde la carpeta segura, repita el primer paso de este manual. Más información sobre este tema en:

<https://www.consultorcontable.com/bloqueo-de-las-macros-de-excel/>